Reduktion af forebyggelige indlæggelser

KLs sundhedskonference 17. januar 2012 på Nyborg Strand
Chefkonsulent Lars Engberg

www.kk.dk

KØBENHAVNS KOMMUNE
Sundheds- og Omsorgsforvaltningen
Sundhedsstaben

17. januar 2012

Hvad er en forebyggelig indlæggelse?

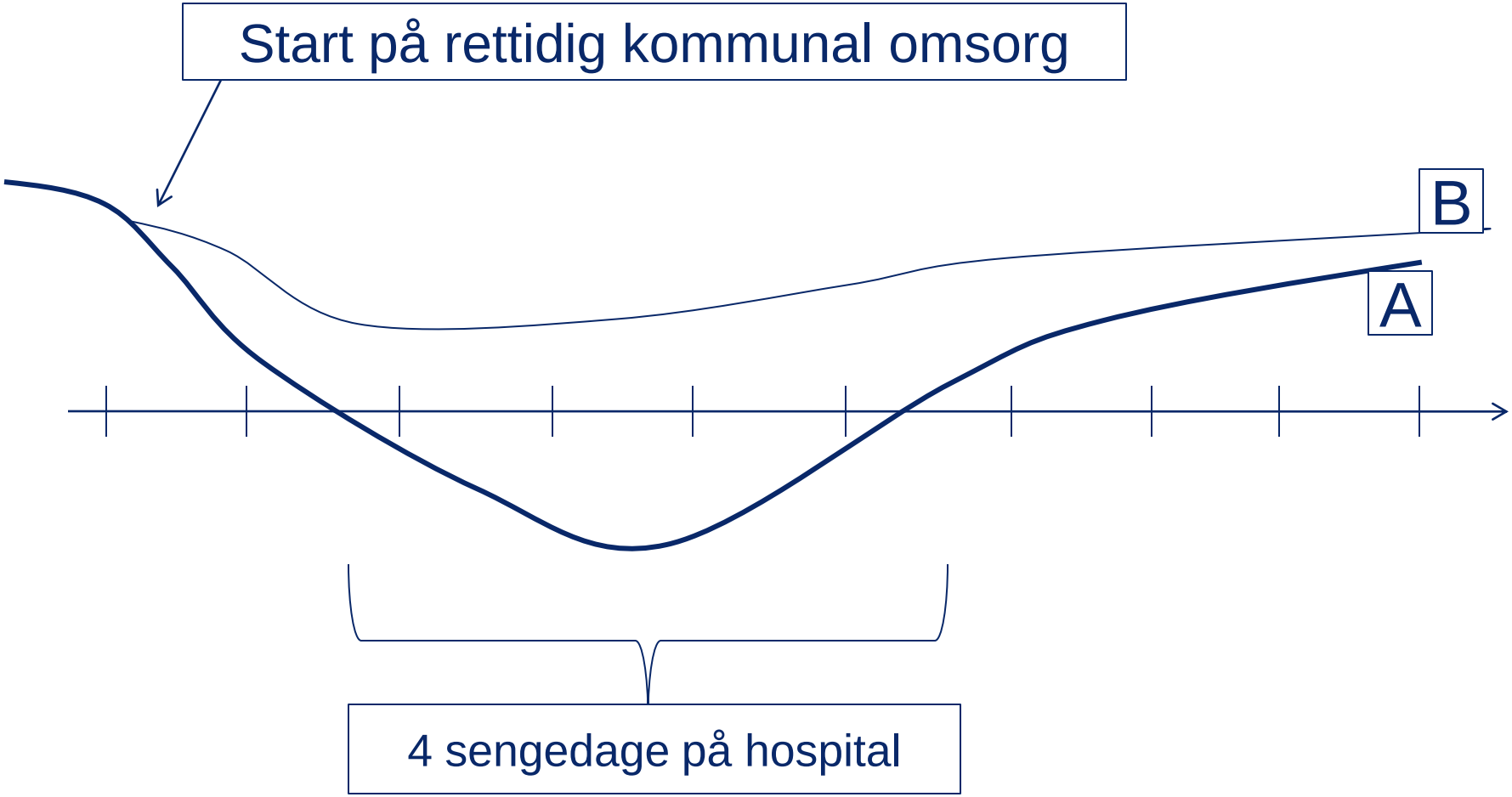

Kan kommunerne forebygge på disse diagnoser?

Åreknuder

Brok

Fødsler

Uregelmæssig hjerterytme

Klumpfod,

Cystisk fibrose

Kræft (bortset fra måske rygerelateret kræft)

Slidgigt i knæ og hofter

Gigt i leddene

Rygmarvstransplantation

Og mange, mange flere

Antal 65+ årige københavnere indlagt på offentligt hospital i H-regionen i 2010

Der tælles for aktionsdiagnose på første afd.kontakt
Der tælles både primærindlæggelse og evt. genindlæggelse

Sygdom/diagnose	Antal
Nedre luftvejssygdom	2.398
Brud	1.322
Væskemangel	731
Blærebetændelse	434
Forstoppelse	288
Mave-tarm-betændelse	123
Ernæringsbetinget blodmangel	88
Tryksår	29
Sociale og plejemæssige forhold	17
I alt	**5.802**

Der var i 2010 omkring 55.000 københavnere på 65+ år. Disse borgere havde i 2010 knap 29.000 indlæggelser, hvor knap 18 % af indlæggelserne var på ovennævnte diagnoser. Af de 5.802 indlæggelser var de ca. 14 % genindlæggelser.

Kbh. Kommune kender ca. 50 % af de 65+ årige som er indlagt på en af de 9 diagnoser i 2010

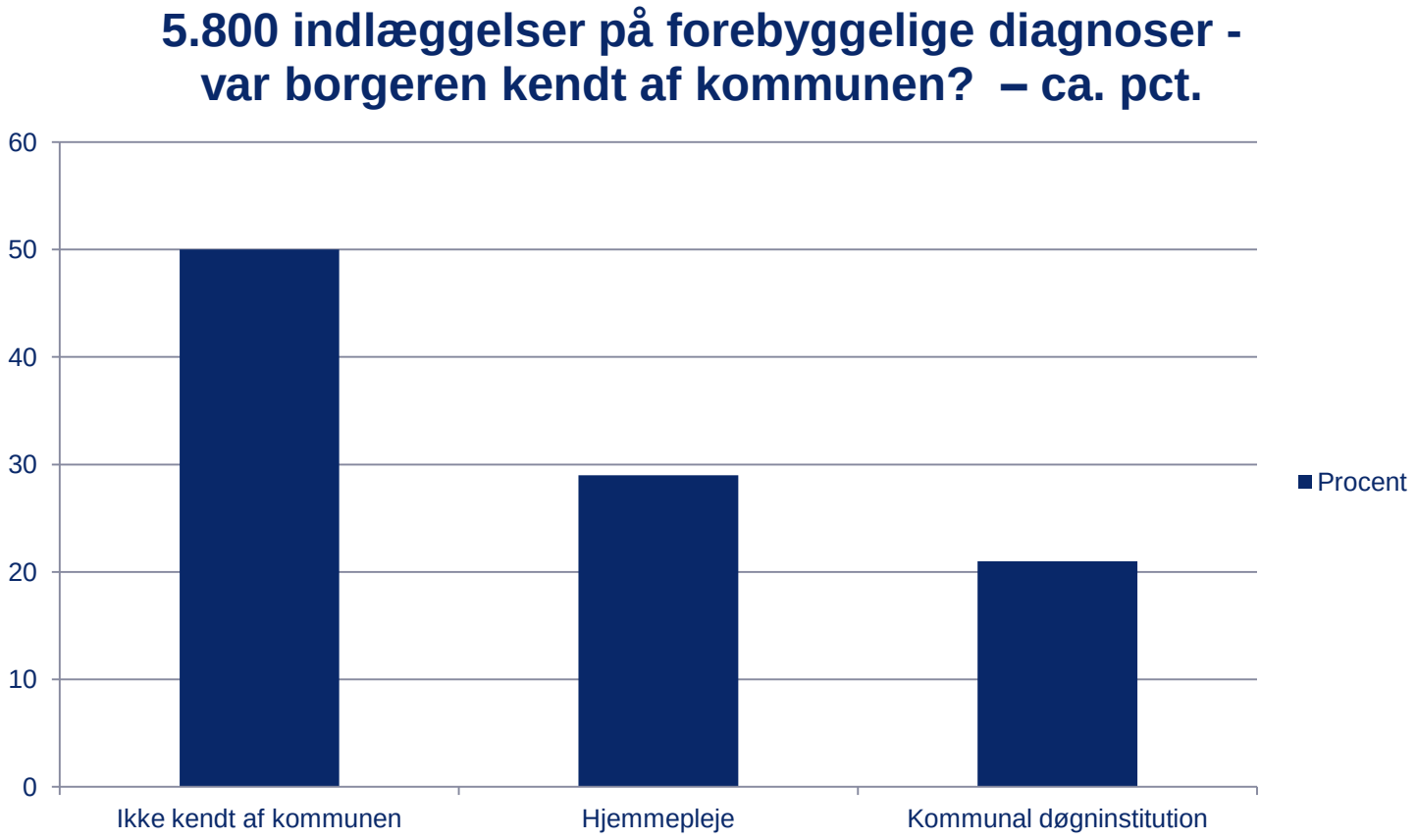

Jo ældre, jo flere er kendt af kommunen

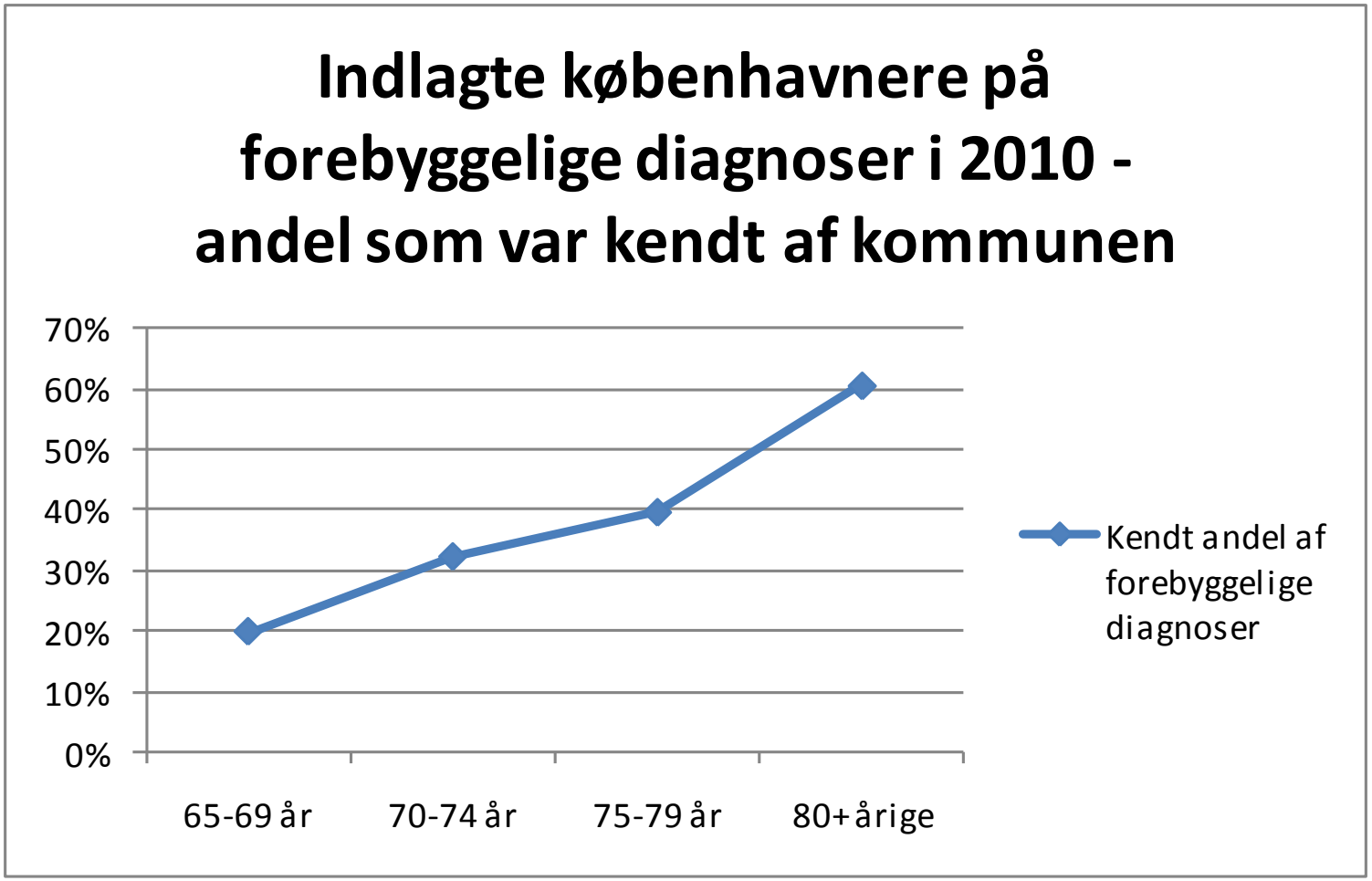

Eksempel: Reduktion af kommunal medfinansiering

Case: Reducere antallet af forebyggelige indlæggelser fra plejehjemmene

Kvartalsvis ledelsesinformation – forebyggelige indlæggelser fra plejeboliger, midlertidige pladser, hjemmepleje og sygepleje

- Kobling af KK og SST data
- Udvalgte forebyggelige diagnoser
- Standardiserede udgifter, 12.000 kr. pr. indlæggelse

Indlæggelser med forebyggelige diagnoser fra plejebolig

Tabellen viser antal indlæggelser af 65+ årige borgere med udvalgte forebyggelige diagnoser af borgere i plejebolig i **2. kvartal 2011.**

	AMA	BIN	IBØ	VBH	VKV	I alt	Procent-fordeling	2. kvartal 2010
Antal indlæggelser fra plejebolig								
Blærebetændelse	2	9	3	7	4	25	12%	18
Knoglebrud	1	15	4	7	7	34	16%	41
Dehydration	6	11	5	7	6	35	16%	26
Nedre luftvejssygdomme	23	36	12	33	16	120	56%	78
I alt, forebyggelige indlæggelser	32	71	24	54	33	214	100%	163
Antal forebyggelige indlæggelser per 100 plejeboligophold (65+ årige) i kvartalet	6,1	6,1	6,3	7,0	5,0	6,1		5,3
Antal forebyggelige indlæggelser i 2. kvartal 2010	24	55	14	37	33	163		

Pilotforsøg på 5 plejehjem i 2012

- Ca. 1.000 forebyggelige indlæggelser årligt ≈ 12 mio. kr. på alle københavnske plejehjem
- Ca. 100 forebyggelse indlæggelser i pilottesten på 5 p-hjem

Resultat

- Investering i praksisnær læring 0,6 mio. kr. i 2012
- Succeskriterier: 30 pct. reduktion i antallet af forebyggelige indlæggelser
  - Nettoresultat: Udgift på 0,24 mio. kr. i 2012, + 0,25 mio. kr. i 2013
  - Break-even ved 50 indl i 2012 + 0,5 mio. kr. i 2013

Fremtid: Måltal, mere præcis monitorering og måske brug af økonomiske incitamenter i kommunen?

- Hvis vi måtte for Datatilsynet:
- Hvert kvartal burde vi i kommunerne få følgende oplysninger:
- Fra plejehjemmet Solgaven blev Rasmus Klausen indlagt d. 15. juli kl. 12.30 med tryksår. Tilsvarende for hjemmeplejeenheder.
- Lederen: Analysere og planlægge forandringer for at forebygge.
- Internt i kommunen: 1) Informere om at en indlæggelse koster kommunen ca. 12.000 kr. 2) Opstille måltal. 3) Understøtte med økonomiske incitamenter?

SLUT